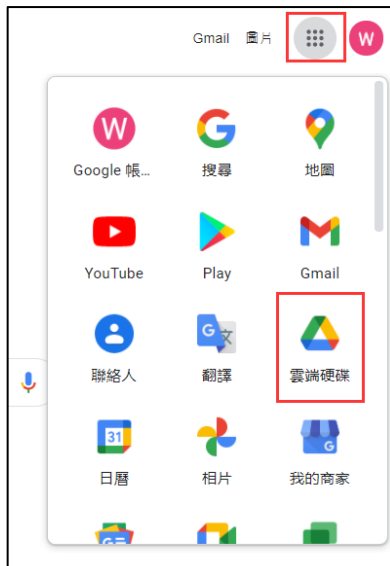


## Google Drive 上載影片指引

### 1. 登入 Google



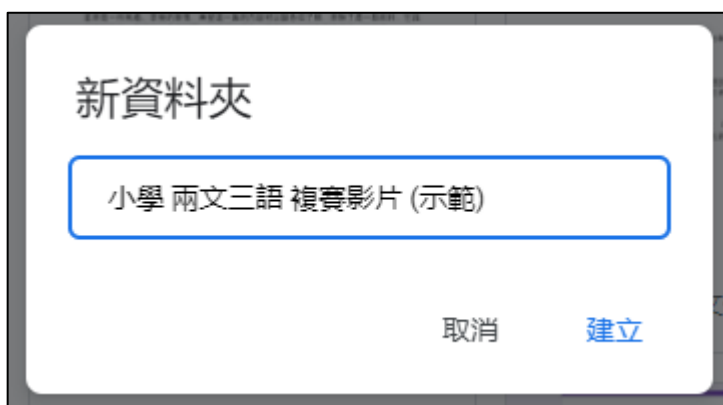
### 2. 點擊「Google 應用程式」，選取「雲端硬碟 / Google Drive」



3. 點擊「新增」，選取「資料夾」



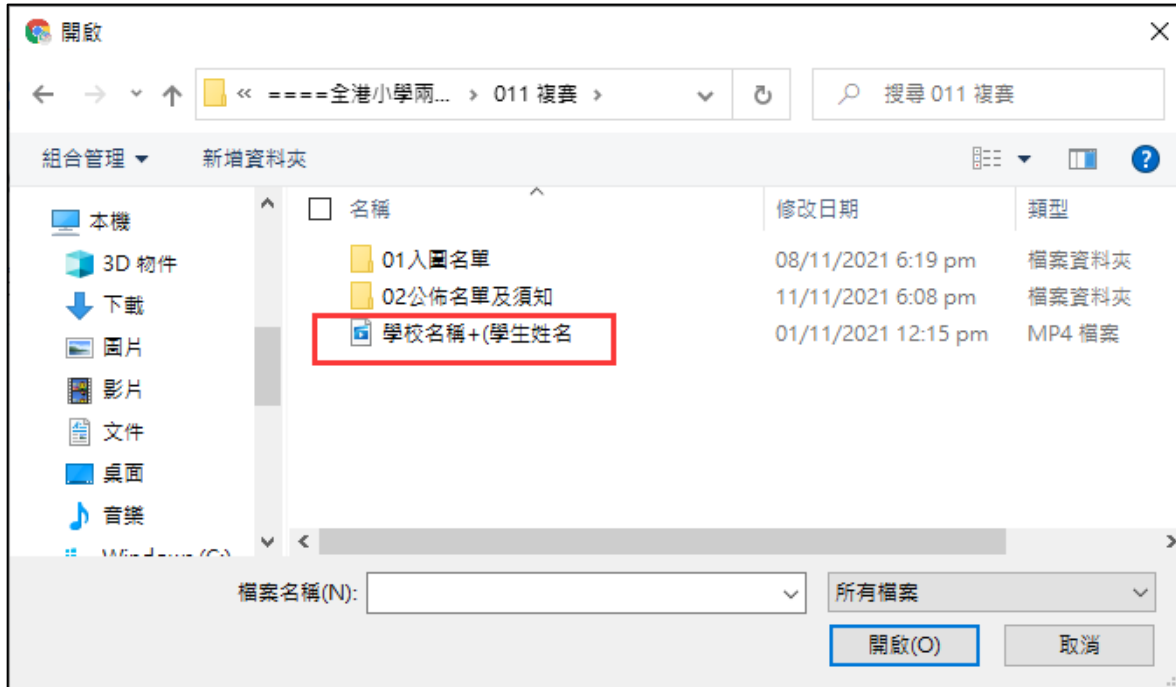
4. 輸入資料夾名稱 (自定)



5. 點擊「新增」，選取「檔案上傳」



6. 瀏覽檔案位置，選取參賽影片上載，必須按照賽會指定格式命名影片標題：學校名稱+學生姓名。



7. 點擊「資料夾(自定)」，選取「取得連結」



8. 點擊「限制」，選取「知道連結的使用者」



9. 點擊「複製連結」



10. 提交影片連結 電郵至 [btsc\\_pri2022@hkfew.org.hk](mailto:btsc_pri2022@hkfew.org.hk)